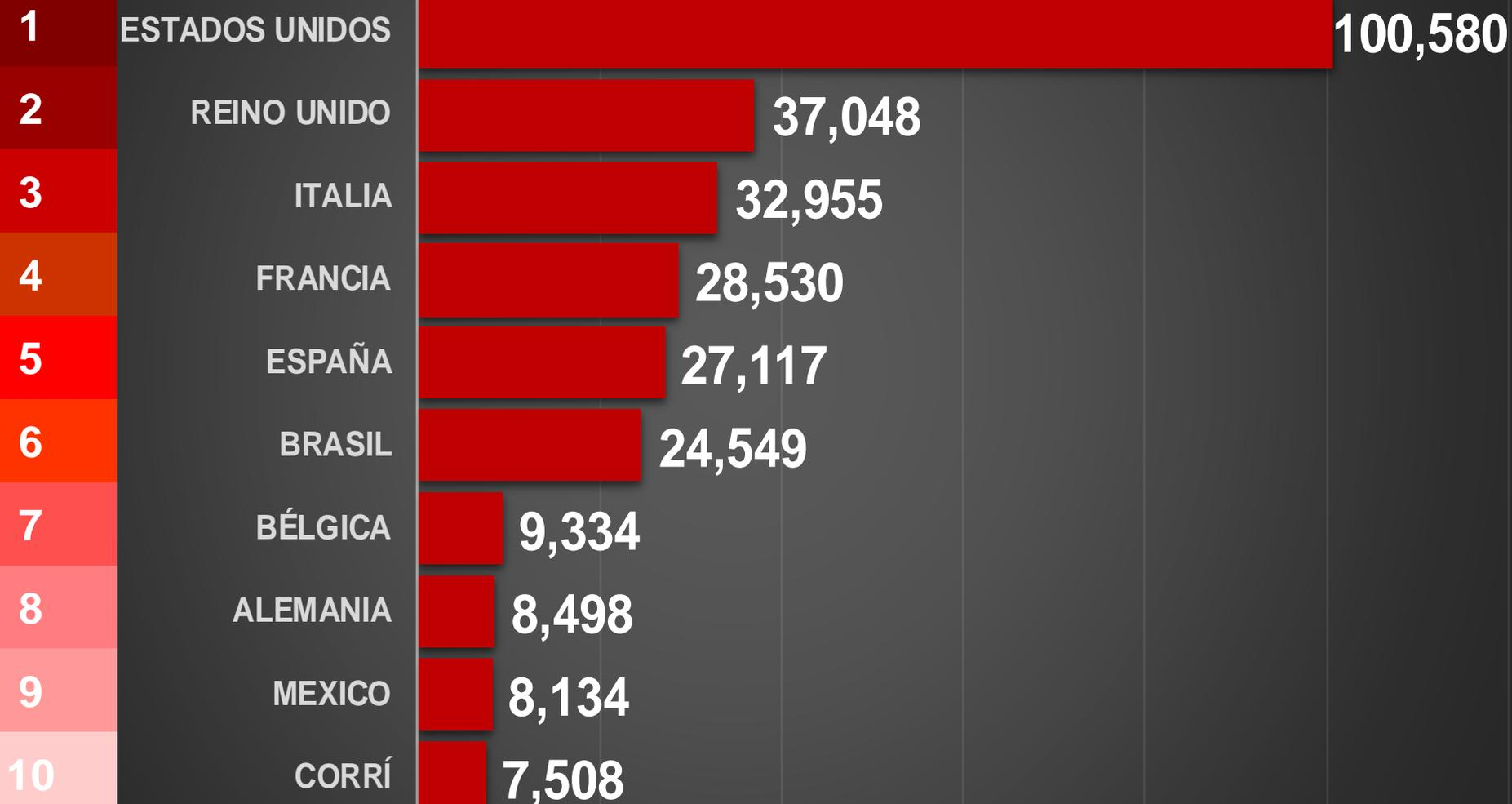


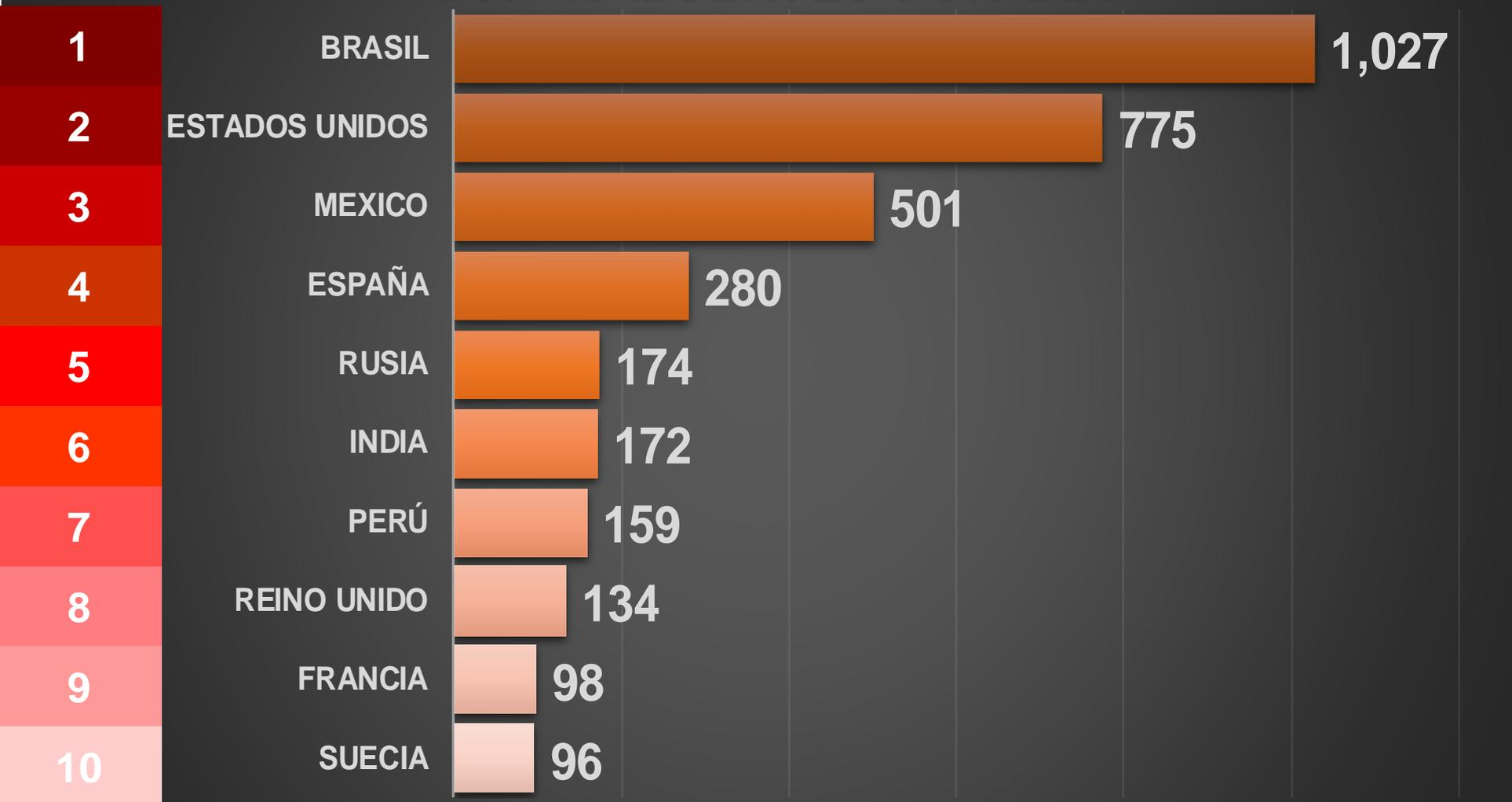
PAÍSES CON MÁS MUERTES TOTALES POR COVID-19 EN EL MUNDO

TOP 10 MUERTES TOTALES



PAÍSES CON MÁS MUERTES REPORTADAS HOY

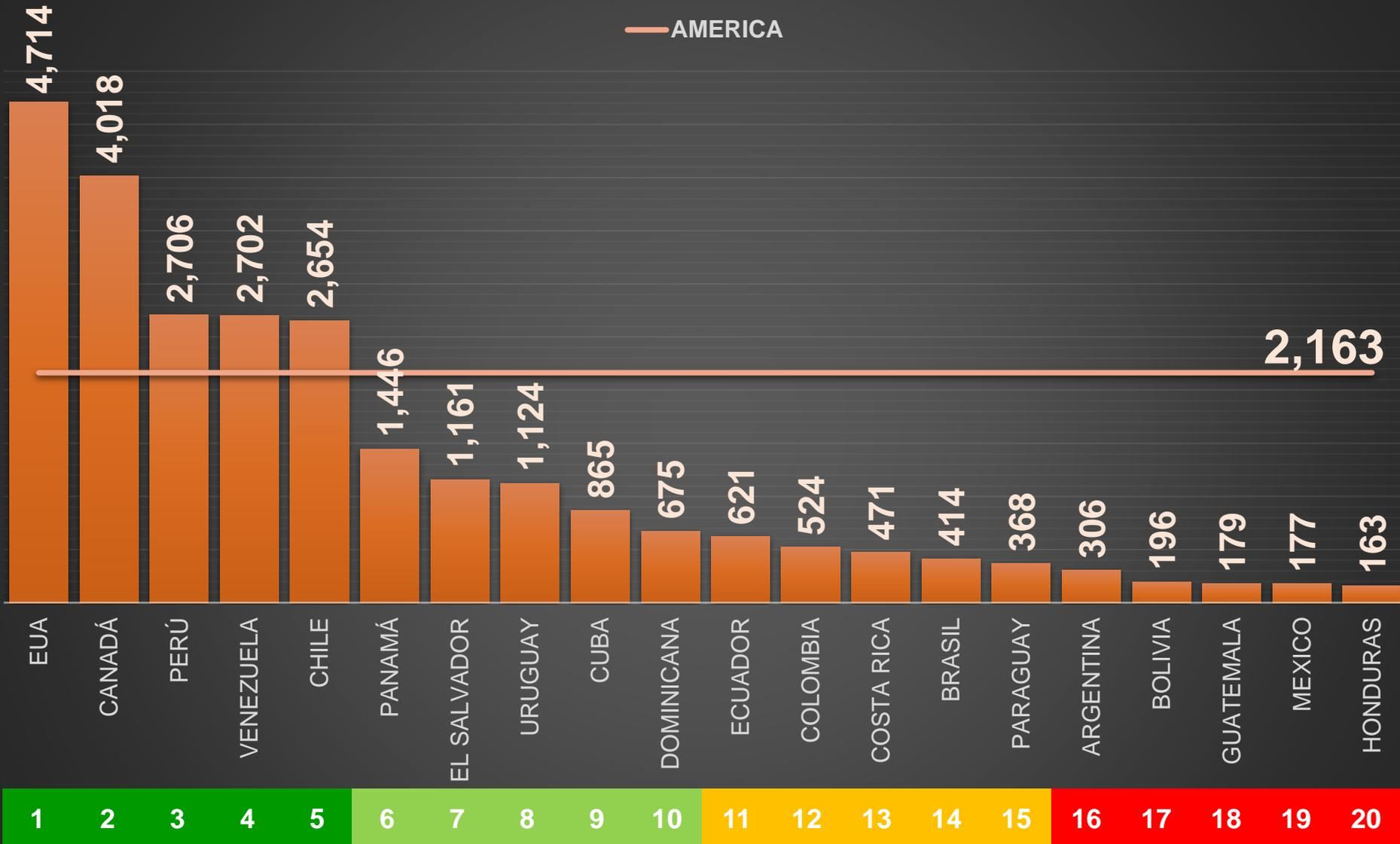
TOP 10 MUERTES POR DÍA



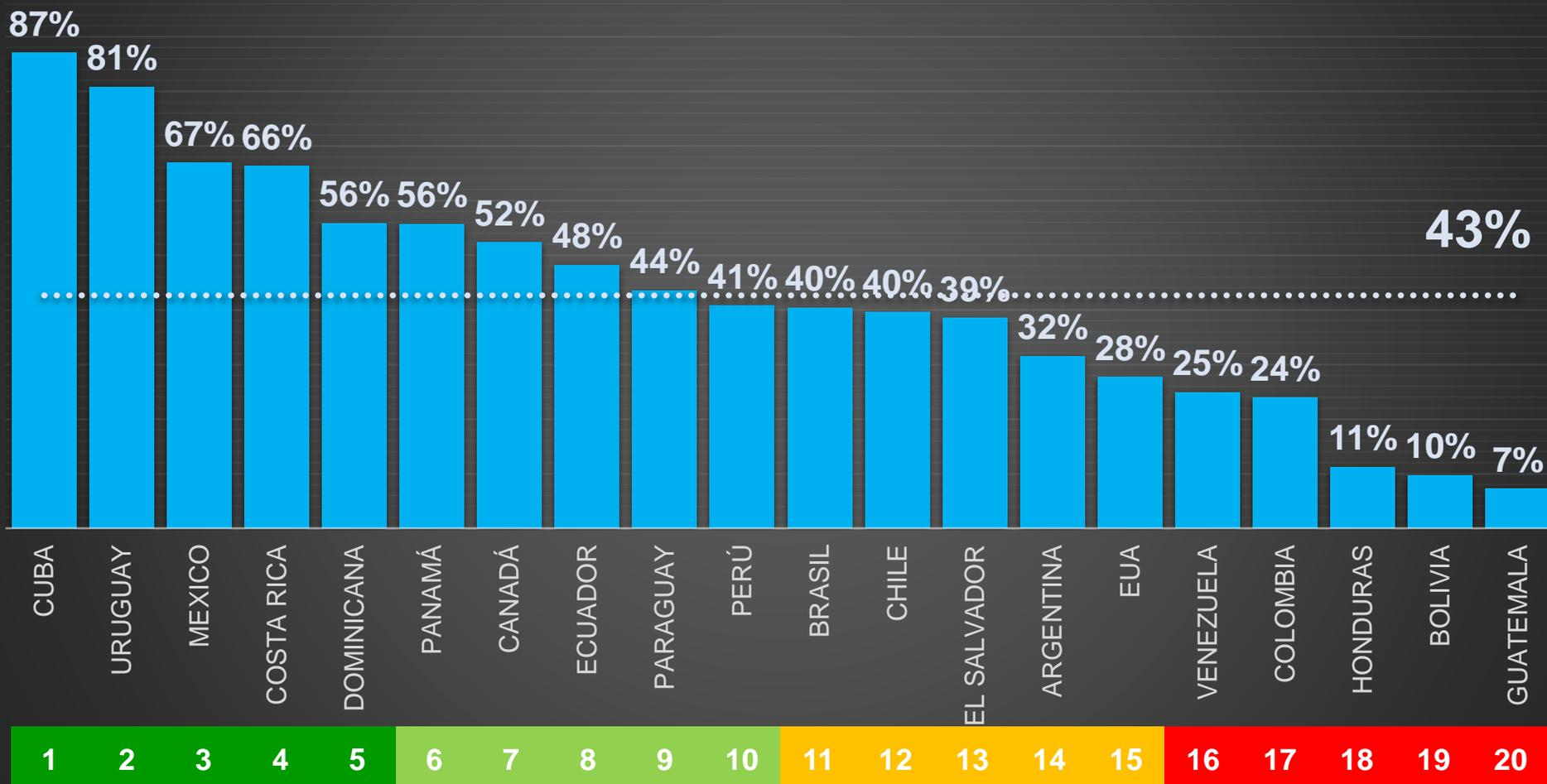
20 PAÍSES DE AMÉRICA

PAÍS	TOTAL	TOTAL	TOTAL	CASOS	PRUEBAS X	TASA DE	TASA MUERTES		
								POBLACIÓN	CASOS
<i>*Ordenado por muertes totales</i>									
	AMÉRICA	985,634,286	2,609,178	150,420	864,475	29,248	2,163	43%	153
1	VENEZUELA	32,030,000	1,211	11	302	2	2,702	25%	0
2	PARAGUAY	7,104,000	877	11	382		368	44%	2
3	COSTA RICA	5,032,000	956	10	634	2	471	66%	2
4	GUATEMALA	17,545,000	3,760	59	274	5	179	7%	3
5	EL SALVADOR	6,675,000	2,042	36	787	25	1,161	39%	5
6	URUGUAY	3,512,000	789	22	638	5	1,124	81%	6
7	CUBA	11,212,000	1,963	82	1,709	4	865	87%	7
8	ARGENTINA	44,723,000	13,228	490	4,167	171	306	32%	11
9	COLOMBIA	49,737,000	23,003	776	5,511	136	524	24%	16
10	HONDURAS	9,087,000	4,189	182	473	13	163	11%	20
11	BOLIVIA	11,390,000	6,660	261	647	3	196	10%	23
12	CHILE	18,880,000	77,961	806	30,915	1,202	2,654	40%	43
13	DOMINICANA	10,315,000	15,264	468	8,534	123	675	56%	45
14	MEXICO	127,792,286	74,560	8,134	49,890	378	177	67%	64
15	PANAMÁ	4,190,000	11,447	313	6,379	72	1,446	56%	75
16	BRASIL	210,461,000	392,360	24,549	158,593	8,318	414	40%	117
17	PERÚ	32,362,000	129,751	3,788	52,906	923	2,706	41%	117
18	CANADÁ	37,346,000	86,647	6,639	45,339	502	4,018	52%	178
19	ECUADOR	17,170,000	37,355	3,203	18,003	211	621	48%	187
20	EUA	329,071,000	1,725,155	100,580	478,392	17,153	4,714	28%	306

NÚMERO DE PRUEBAS POR CADA 100 MIL HABITANTES



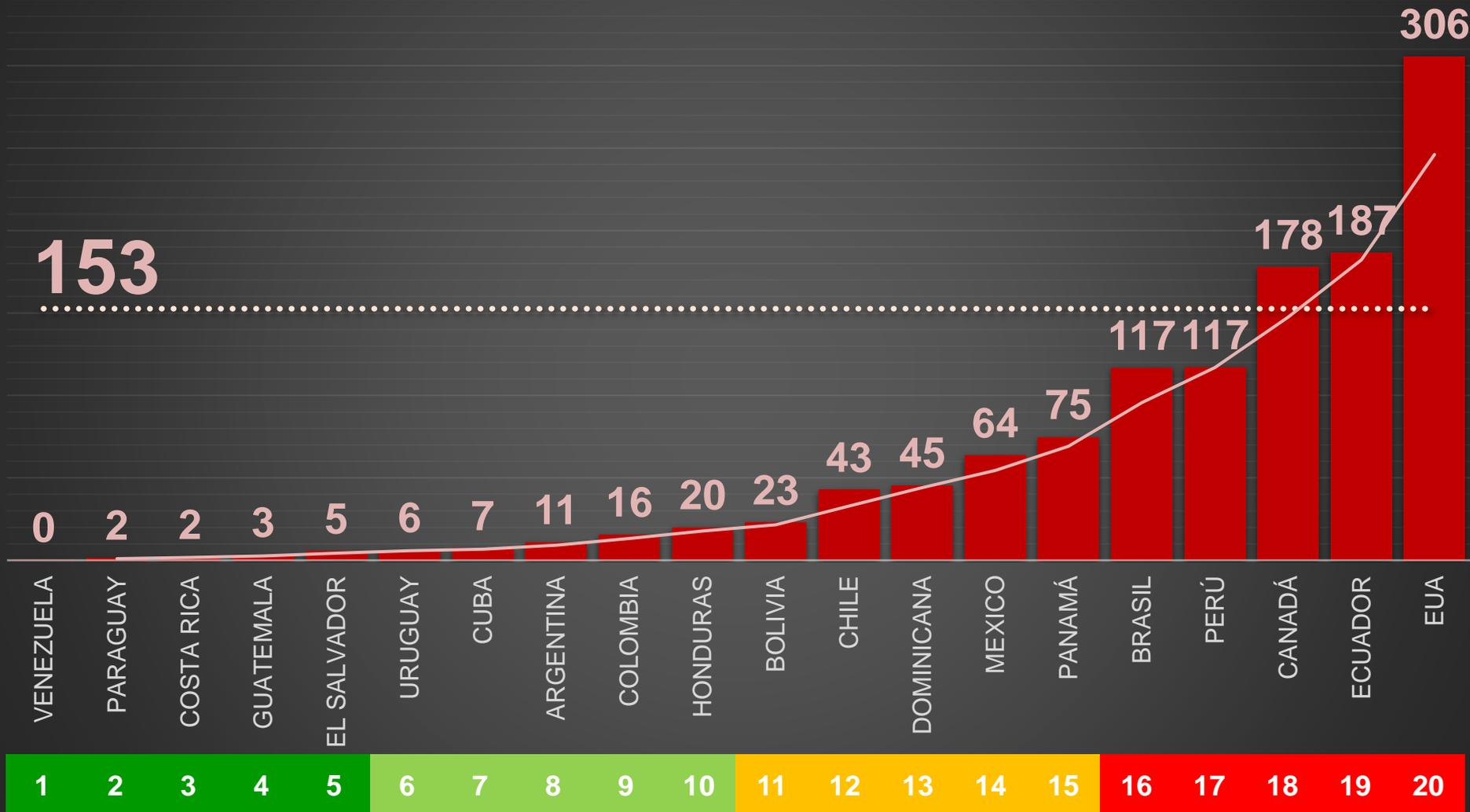
TASA DE RECUPERADOS (COVID-19)



TASA DE MUERTES POR CADA MILLÓN DE HABITANTES

..... AMERICA

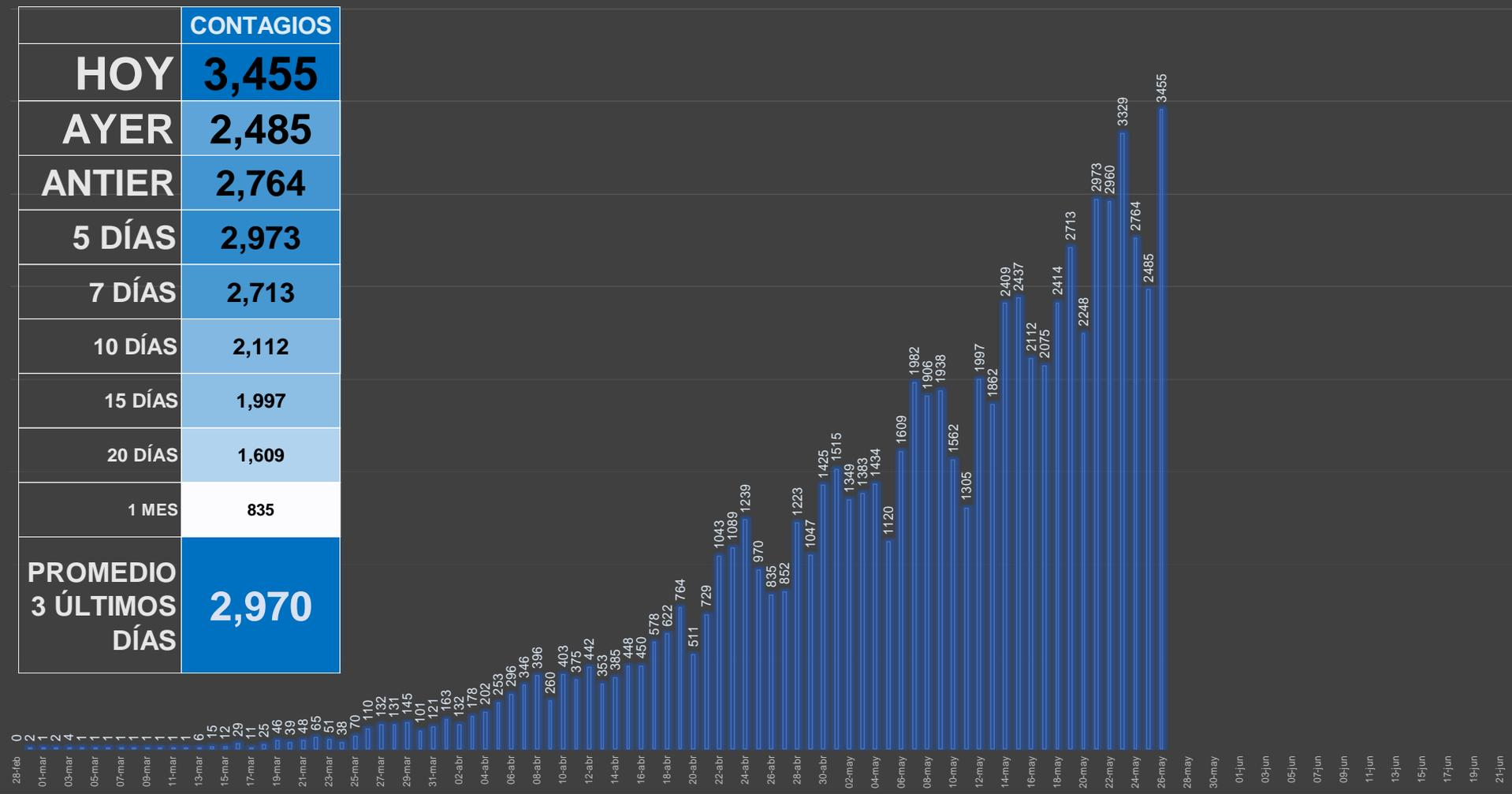
153



ENTIDAD	POBLACIÓN	CASOS CONFIRMADOS	NÚMERO DE MUERTES	TASA MUERTES X MILLON DE HABITANTES
NUEVO LEON	5,610,153	1,222	72	13
SAN LUIS POTOSI	2,866,142	734	41	14
DURANGO	1,868,996	249	27	14
JALISCO	8,409,693	1,295	123	15
CHIAPAS	5,730,367	1,289	88	15
GUANAJUATO	6,228,175	1,184	96	15
ZACATECAS	1,666,426	251	29	17
AGUASCALIENTES	1,434,635	676	29	20
COAHUILA	3,218,720	917	67	21
COLIMA	785,153	118	17	22
TAMAULIPAS	3,650,602	1,300	83	23
MICHOACAN	4,825,401	1,495	126	26
OAXACA	4,143,593	1,109	115	28
SONORA	3,074,745	1,576	96	31
QUERETARO	2,279,637	742	75	33
NAYARIT	1,288,571	457	43	33
B. CALIFORNIA SUR	804,708	549	32	40
PUEBLA	6,604,451	2,320	269	41
VERACRUZ	8,539,862	3,258	428	50
GUERRERO	3,657,048	1,363	197	54
CAMPECHE	1,000,617	452	55	55
YUCATAN	2,259,098	1,567	126	56
CHIHUAHUA	3,801,487	1,278	271	71
HIDALGO	3,086,414	1,439	226	73
EDOMEX	17,427,790	12,366	1,310	75
TLAXCALA	1,380,011	858	129	93
MORELOS	2,044,058	1,220	248	121
SINALOA	3,156,674	2,813	423	134
TABASCO	2,572,287	3,360	427	166
QUINTANA ROO	1,723,259	1,683	304	176
CDMX	9,018,645	20,999	1,824	202
BAJA CALIFORNIA	3,634,868	4,421	738	203
NACIONAL	127,792,286	74,560	8,134	64

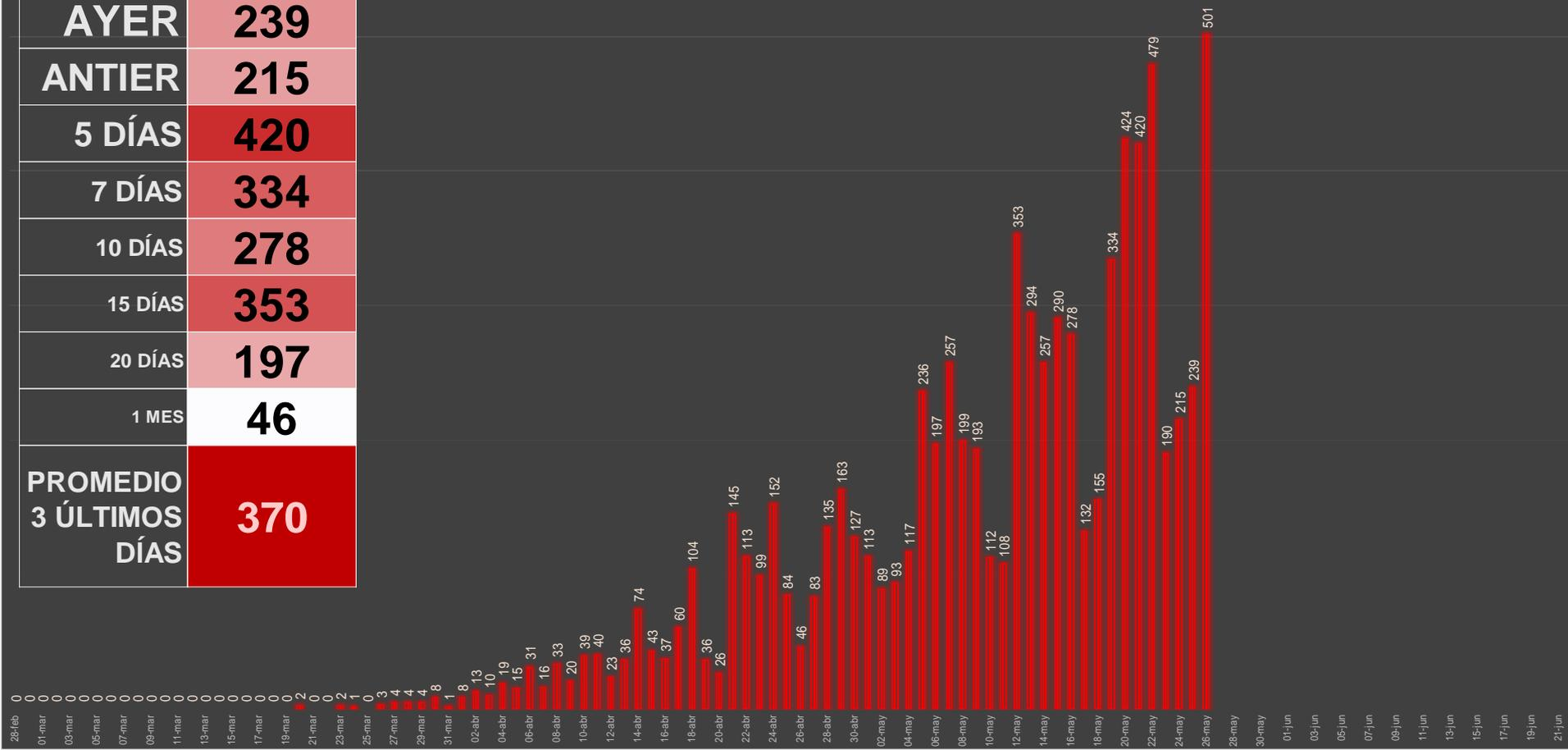
CONTAGIOS REPORTADOS POR CONFERENCIA 19:00 HRS

	CONTAGIOS
HOY	3,455
AYER	2,485
ANTIER	2,764
5 DÍAS	2,973
7 DÍAS	2,713
10 DÍAS	2,112
15 DÍAS	1,997
20 DÍAS	1,609
1 MES	835
PROMEDIO 3 ÚLTIMOS DÍAS	2,970

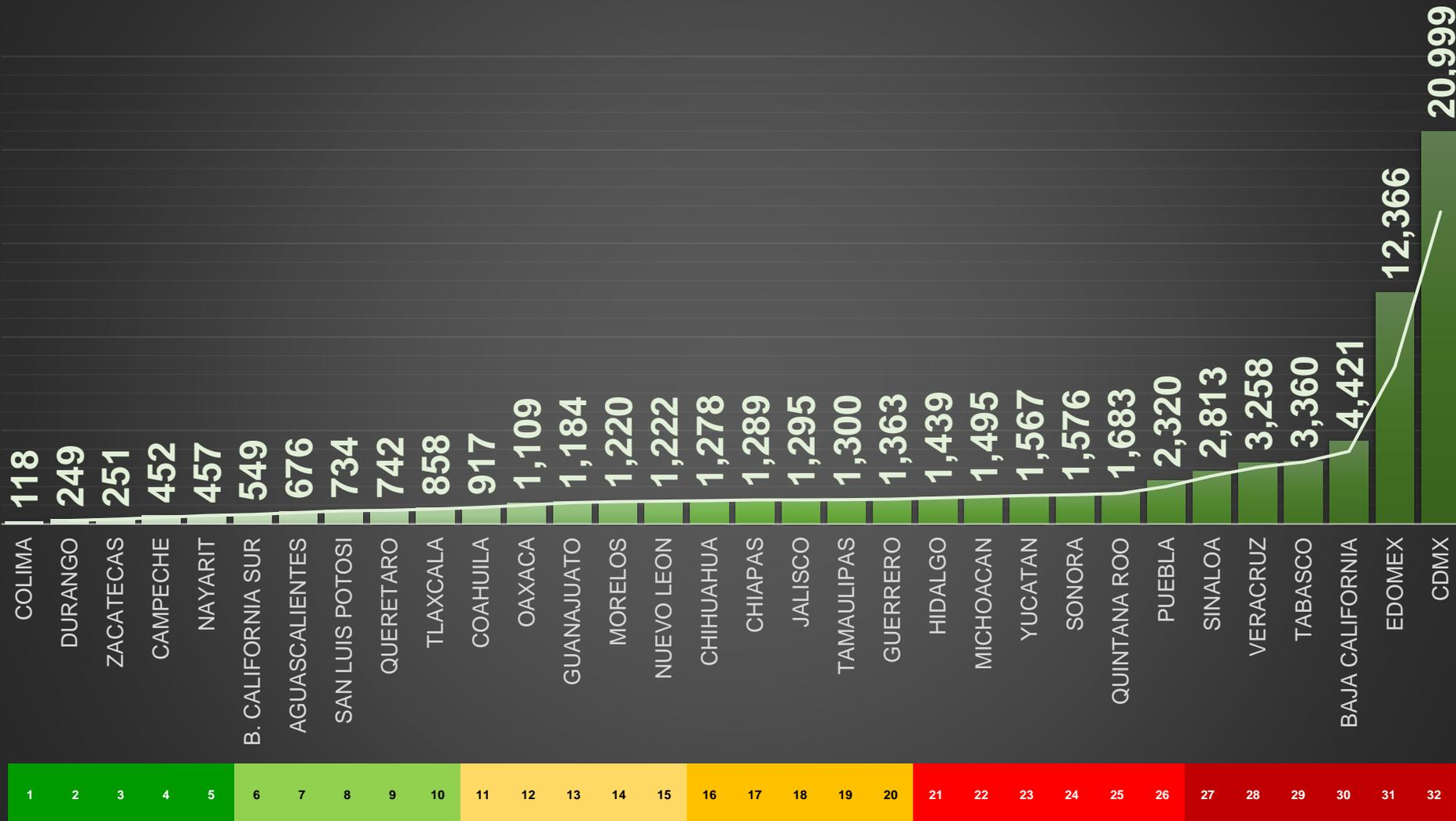


**MUERTES REPORTADAS POR CONFERENCIA
19:00 HRS**

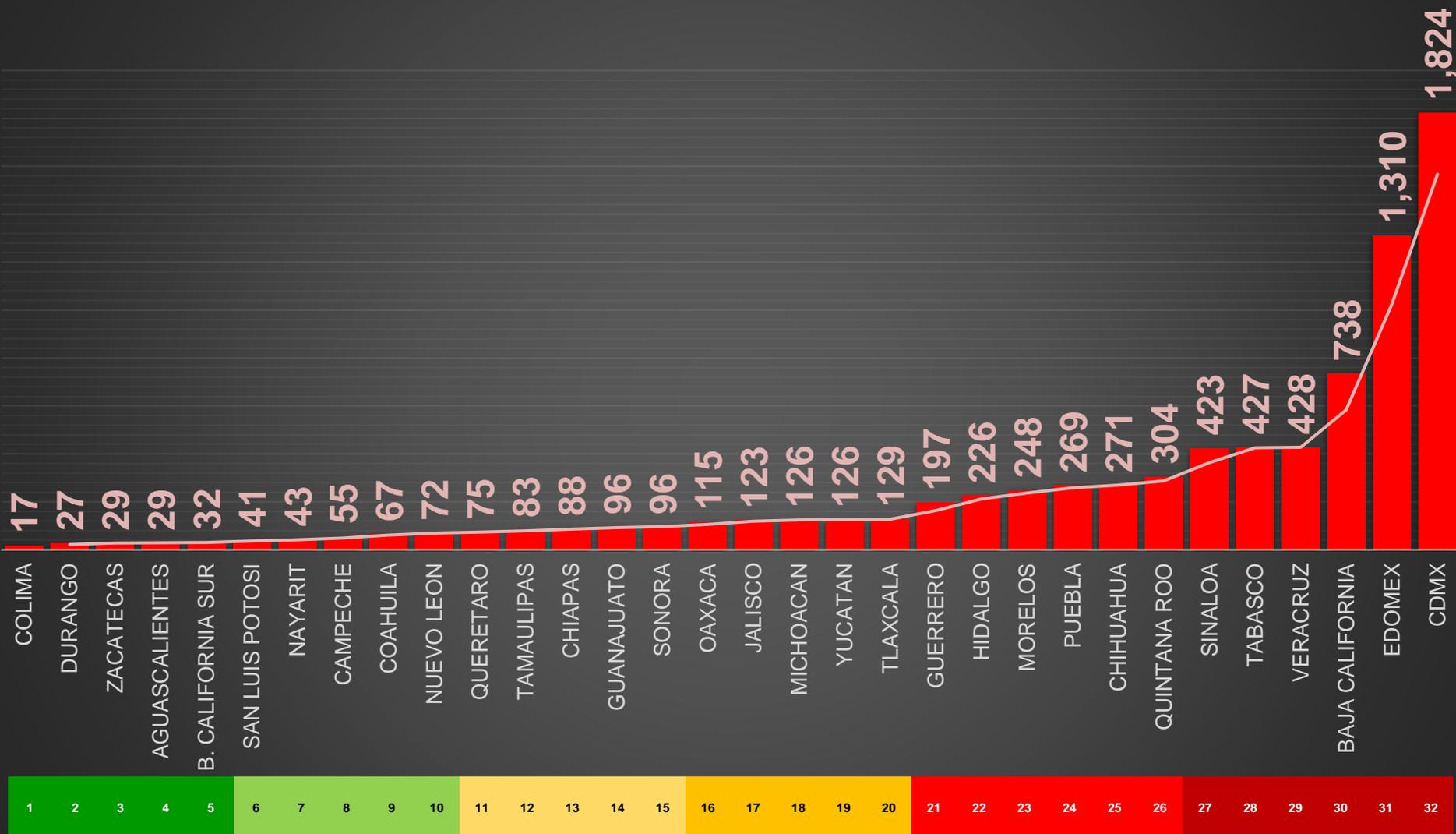
	MUERTES
HOY	501
AYER	239
ANTIER	215
5 DÍAS	420
7 DÍAS	334
10 DÍAS	278
15 DÍAS	353
20 DÍAS	197
1 MES	46
PROMEDIO 3 ÚLTIMOS DÍAS	370



CONTAGIOS DETECTADOS POR ENTIDAD | MÉXICO



NÚMERO DE MUERTES POR ENTIDAD | MÉXICO



TASA DE MUERTES POR CADA MILLÓN DE HABITANTES | MÉXICO

..... PROMEDIO

64.0

